

オンライントレーディング 説明書

オンライントレーディング説明書

1. オンライントレーディングにログイン	5
2. パスワードをお忘れの方	7
3. 表示画面	9
4. 時価タイムチャートの見方	9
4.1. 画面2：市場の時価タイムチャート	9
4.2. 画面3：個別銘柄タイムチャート	11
5. オンライン取引に認証方法	13
6. 発注画面	13
6.1. 発注画面1	13
6.2. 発注画面2	21
6.3. 取消／訂正注文	22
7. 発注表示画面	25
7.1. 株式残高	25
7.2. 本日の注文	25
7.3. 期間指定注文	26
7.4. 予約注文	27
8. サービス	27
8.1. 権利行使	27
8.2. 注目銘柄リストの作成	31
9. 口座情報	33
9.1. ポートフォリオ	33
9.2. 権利の検索	34
9.3. 口座残高明細	35
10. 取引履歴	37

10. 1. 約定履歴.....	37
10. 2. 発注履歴.....	38
10. 3. 現金取引明細.....	40
10. 4. 証券取引明細.....	41
10. 5. 実現損益.....	42
11. 設定	43
11. 1. 個人情報.....	43
11. 2. ログインパスワード変更.....	43
12. ヘルプ	45



オンライントレーディング説明書

Japan Securities Co., Ltd.

本説明書ではジャパン証券(以下「JSI」といいます)の「E トレーディング」(オンライン・トレーディング)による取引の操作方法を説明致します。

Eトレーディングでは、電話や e-メールでの注文ではなく、ウェブ上でお客様が直接注文入力をして頂くことが可能となり、時間の節約だけでなく、投資機会を逃すことなく、タイムリーに株式を売買して頂くことができます。

一方で、口座残高、外国人枠、指値の上限・下限などをご自身で確認していただく必要があり、これらの理由で注文が無効になるケースが多くあります。

尚、システムの維持には万全を尽くす所存ですが、停電やインターネット・取引所接続系統などの切断などにより当該システムをご利用できなくなる場合があります、電話の注文が必要となる場合があることをご了解願います。

また、必要に応じ、システムのアップグレードをして参りますので、本説明書の内容と異なる場合が将来的に発生することもございます。

以下の説明で不明なこと、その他ご質問などは弊社ジャパンデスク (Tel 84 24 37916426 又 jsi@japan-sec.vn) までお気軽にお問い合わせ下さい。皆様のご利用をお待ちしております。




1. オンライントレーディングにログイン

弊社のウェブサイトの URL : <https://www.japan-sec.vn/ja/>

ウェブサイトの画面に「ネット取引」という部分をクリックしたら、ログイン画面がでます。



※ 通常はベトナム語表記となっておりますので、画面右上部の「」を 1 度クリックし、日本語表記へ変換をお願い致します。

ログイン

口座番号:

パスワード:



キャプチャ:

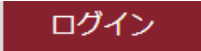
パスワードをお忘れの方

ステップ1 : ログイン



- 口座番号：ジャパン証券（以下「JSI」といいます）よりご連絡致しました口座番号を入力してください。
- パスワード：JSI よりご連絡致しましたパスワードを入力してください。

注意：システムは 30 分後自動的にログアウトします。



- キャプチャ：画像に書かれている任意のケタ数の文字を入れてください。
-  ボタンをクリックしてください。

ステップ2：パスワードの変更

初めてログインした方に、パスワード変更画面が以下のように表示されます。

パスワード変更			
名前	<input type="text" value="Nguyễn Văn A"/>	現在のパスワード	<input type="password"/>
パスポートNo.	<input type="text" value="012345678"/>	新しいパスワード	<input type="password"/>
連絡先	<input type="text" value="54A Nguyen Chi Thanh"/>	新しいパスワード再入力	<input type="password"/>
電話番号	<input type="text" value="012345678"/>		
メールアドレス	<input type="text"/>		
		<input type="button" value="更新"/>	<input type="button" value="再入力"/>

以下の情報を入力してください：

- 現在のパスワード：JSI よりご連絡致しましたパスワードを入力してください。
- 新しいパスワード：新しいパスワードを入力してください。お客様がご自身でお決めいただきます。パスワードは 8 文字以上をお願いします。
- 新しいパスワード再入力：新しいパスワードを再び入力してください。
-  ボタンをクリックし、パスワードを更新します。
-  ボタンをクリックし、やり直します。

更新した後、システムが自動的にログイン画面に戻ります。新パスワードでログインしてください。

※ただし、入力を 5 回間違えますとオンライントレーディングへのログインが 30 分以内で無効されますのでご注意ください。

2. パスワードをお忘れの方

ステップ1: 【パスワードをお忘れの方】の所をクリックしてください。




The image shows a login form titled "ログイン" (Login). It contains the following fields and elements:

- 口座番号 (Account Number): 101
- パスワード (Password): パスワード
- Captcha: A box displaying the text "q3fx7".
- キャプチャ (Captcha): キャプチャ
- ログイン (Login) button: A red button with the text "ログイン".
- パスワードをお忘れの方 (Forgot Password) link: A red-bordered box containing the text "パスワードをお忘れの方".

ステップ2: 以下の情報を入力してください。


- 口座番号: 口座番号を入力してください。
- 名前 (パスポート表記): お名前をパスポート表記(ローマ字)を入力してください。
- 生年月日: 生年月日を入力してください。
- パスポート No.: パスポートを入力してください。
- 発行日: パスポートの発行日を入力してください。
- 登録電話番号: JSI に登録した電話番号を入力してください。
- キャプチャ: キャプチャを入力してください。

パスワードをお忘れの方

口座番号	<input type="text"/>
名前	<input type="text" value="名前（パスポート表記）"/>
生年月日	<input type="text" value="dd/mm/yyyy"/>
パスポートNo.	<input type="text" value="パスポートNo."/>
発行日	<input type="text" value="dd/mm/yyyy"/>
登録電話番号	<input type="text"/>
	
キャプチャ	<input type="text"/>

ステップ3 : ボタンをクリックしてください。

以下のお知らせが表示され、リセットパスワードが自動的にメールに送信されます。

 **リセット完了:**

ご登録いただいているメールアドレスとSMSに仮パスワードが記載されたメールを送付いたしますので、記載の手順に沿って、ログインパスワードを再設定してください。

[戻る](#)



3. 表示画面


ログインした後、以下の画面が表示されます。



注文コード	銘柄	数量	単価	注文条件	注文時間
A84	100,000	100,000	0	0	0
A86	100,000	100,000	0	0	0
A87	100,000	100,000	0	0	0
A88	100,000	100,000	0	0	0
AAA	1,000	1,000	0	0	0
ACB	14,000	14,000	0	0	0
ACM	1,100	1,100	0	0	0
AMD	34,900	34,900	0	0	0
API	300	300	0	0	0
BII	1,100	1,100	0	0	0
SHB	5,200	5,200	0	0	0
VHC	2,000	2,000	0	0	0

4. 時価タイムチャートの見方

4.1. 画面2：市場の時価タイムチャート

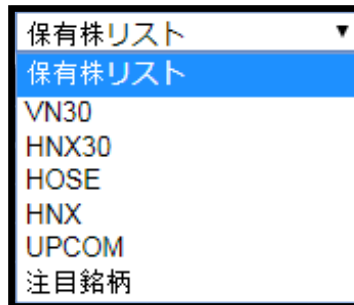
 をクリックし、以下の画面が表示されます。



注文コード	銘柄	数量	単価	注文条件	注文時間
A84	100,000	100,000	0	0	0
A86	100,000	100,000	0	0	0
A87	100,000	100,000	0	0	0
A88	100,000	100,000	0	0	0
AAA	1,000	1,000	0	0	0
ACB	14,000	14,000	0	0	0
ACM	1,100	1,100	0	0	0
AMD	34,900	34,900	0	0	0
API	300	300	0	0	0
BII	1,100	1,100	0	0	0
SHB	5,200	5,200	0	0	0
VHC	2,000	2,000	0	0	0

※取引所別のタイムチャートの見方

 取引所を選ぶ：



- **保有株リスト**：お客様の保有株リストが出ます。
- **注目銘柄**：お客様が注目している銘柄リストが出ます。

画面検索			1	2	3	カテゴリ	注目銘柄	VIN: 0 0 0 売済品: 0 売済品: 0 市電状況: 取引開始前															HNK: 0 0 0 売済品: 0 売済品: 0 市電状況: 取引開始前														
銘柄コード			ストップ前			ストップ後			最新価格			買入状況					売出状況					買入状況					売出状況										
												売却1	売却2	売却3	売却4	売却5	売却6	市電率	+		売却1	売却2	売却3	売却4	売却5	売却6	市電率	調整	買戻	売戻	外債人買付調整	外債人売却調整					
ACB			36.5			29.9			33.2																												
BVH			91.4			79.6			86.5																												
SII			32.8			31.2			33.5																												
VNO			21.5			21.8			20.8																												
VNM			297.5			180.5			194																												

価格単位1,000, 調整単位10

注目銘柄リストに銘柄を加えたり、削除したりすることが出来ます。

注目銘柄リストの最後の所にある白いボックスに銘柄を入れて、リストに加えます。

サービス

口座情報

取引履歴

設定

ヘルプ

☆

JSI

口座種類Normal. 101FIA6666 - Japan Securities

権利行使

画面切替

1

2

3

カテゴリ

注目銘柄


VNI: 00() 売買高: 0 売買代金: 0 市場状況: 取引時

銘柄コード	ストップ高	ストップ安	基準値	買気配						株価	出来高	+-	前日比	
				気配3	株数3	気配2	株数2	気配1	株数1				気配0	株数0
ACB		41.4	34	37.7										
BVH		91.4	79.6	85.5										
SSI		35.8	31.2	33.5										
VND		31.9	27.8	29.8										
VNM		207.5	180.5	194										
HAI														

HAP - (パナコ製紙グループ)

HAI - (HAI農薬)

HAS - (ハシスコ)

注目銘柄リストから銘柄を削除したい場合、その銘柄にある欄の右側にマウスを置くと、が現れますので、そこをクリックしてください。

サービス | 口座情報 | 取引履歴 | 設定 | ヘルプ

JSI

口座情報 [Normal: 101FA6666 - Japan Securities] Cash Transfer 権利行使 ログアウト

画面切替 1 2 3 カテゴリ 注目銘柄 VNI: 0 0 売買高: 0 売買代金: 0 市場状況: 取引開始 HNC: 0 0 売買高: 0 売買代金: 0 市場状況: 取引開始

銘柄コード	ストップ高	ストップ安	基準値	前日比			先日記			当日高			当日低			当日開			当日閉			当日開			当日閉		
	配分 1	配分 2	配分 3	配分 1	配分 2	配分 3	配分 1	配分 2	配分 3	配分 1	配分 2	配分 3	配分 1	配分 2	配分 3	配分 1	配分 2	配分 3	配分 1	配分 2	配分 3	配分 1	配分 2	配分 3	配分 1	配分 2	配分 3
ACB	36.5	29.5	33.2																								
BWH	91.4	79.5	85.5																								
SRI	36.8	31.2	33.5																								
VNO	31.5	27.8	29.8																								
VNM	207.5	185.5	194																								

価格目録(1,000円単位)



もう一つの方法は銘柄にマウスの右クリックし、「リストから銘柄を削除する」を選択してください。



発注したい場合、銘柄コードに右クリックして、買い発注や売り発注をクリックし、注文することも出来ます。



時価チャートから発注する場合、注文銘柄と注文条件が自動的に表示されます。



4.2. 画面3：個別銘柄タイムチャート

3のボタンをクリックしてください。そして、銘柄を白いボックスに入力して Enter を押してください。



画面3に、以下の情報が表示されます。

概要

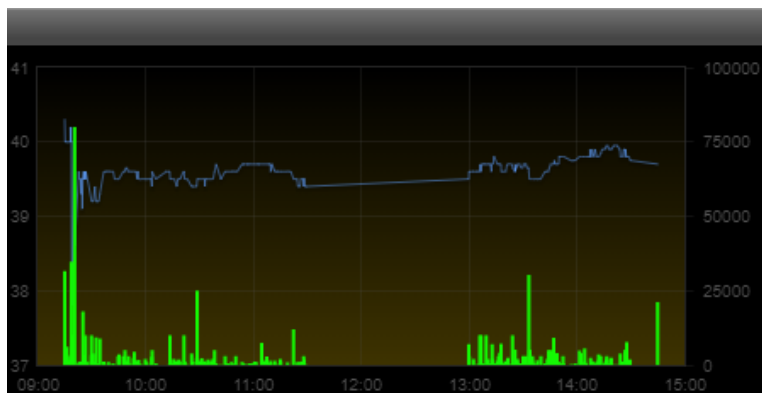
以下のように画面の左側に銘柄の概要情報が表示されます。



銘柄 REE		リー冷蔵電気工業 - HOSE			
前日比	+1.0	約定価格	86.8		
%	0.23%	ストップ高/ストップ安	91.8/ 79.8		
高値 / 安値	86.8 / 84.5	買	売		
参考値 / 平均値	85.8 / 85.6	86.5	86.8		
株数	184,50	35%	65%		
出来高	15,793,910,000	株数	買	売	株数
外国人買い	20,50	6,00	86.5	86.8	90
外国人株	1	10	86.4	86.9	1,60

グラフ

以下のように画面の右側に売買状況のグラフが表示されます。



5. オンライン取引に認証方法

発注と権利行使をする場合、取引を確認するため確認コードを入力する必要があります。

JSI よりご連絡致しましたグリッドカードをご使用し、列と行が交わる位置の確認コードをご取得ください。

例：以下の確認コードの取得する方法：E4 - B5 - D3

	A	B	C	D	E
1	D	4	D	8	4
2	1	6	9	F	V
3	5	G	H	V	6
4	8	0	X	M	B
5	T	Y	U	I	P

E4: 列 E, 行 4 → 確認コードは B です。

B5: 列 B, 行 5 → 確認コードは Y です。

D3: 列 D, 行 3 → 確認コードは V です。

6. 発注画面

6.1. 発注画面 1



項目	内容
注文種類	通常注文
買/売	買
銘柄	ACB
株数	1
単価	10.4130
注文条件	LO
注文可能株数	1
発注回数	1

項目	内容
銘柄	ACB
合計	500,000
先買可能株数	500,000
TO	0
T1	0
T2	0
買付単価	51.677
買付代金	26,536,466,000
株数	66,000
約定平均単価	20,000,000,000
評価損益	6,481,546,000
評価損益率(%)	24.35%

★通常注文

ステップ1：以下の注文内容を入れてください。

- 買/売：買い注文や売り注文を選んでください。
- 銘柄：注文したい銘柄を入力してください。

- 注文条件：注文条件を選んでください。
- 単価：注文単価はストップ高とストップ安の範囲内で、各取引所の単価規則を遵守してください。
- 買付可能金額：口座の買付可能金額が表示されます。
- 注文可能株数：最初ストップ安で計算されますが単価を入力しましたら、その単価で計算されます。買い注文を選ぶ時のみ表示されます。
- 株数：注文したい株数
- 発注回数：同時に現在の注文と同じ注文を複数回発注することができます。
例：発注回数のところに2を入力したら、同じ注文を2回発注します。


注文種類	通常注文 ▼		
買/売	買 ▼		
銘柄	ACB	注文条件	LO ▼
株数	1,000	注文可能株数	12,543,900
単価	36.5	発注回数	1
<input type="button" value="買"/>		<input type="button" value="更新"/>	

注意：


- ✚ 銘柄を入力すると、画面の真ん中に銘柄情報が表示されます。

ACB アジアコマーシャル銀行 - HNX			
ストップ高	基準値	ストップ安	
41.4	37.7	34	
約定株数 / 注文株数		変動率	
/			
平均値	高値	安値	外国人株
株数	買	売	株数

- ✚ 画面の右側に口座情報が表示されます。

口座情報 <詳細>	
金額	
- 買付可能金額 	1,000,000,000
(検索時点)	10:41:30)
株式	
- 保有株式評価額	121,175,000,000
- 約定株式+増資による未在庫株式評価額	10,230,000,000

ステップ2:  または  ボタンをクリックしてください。

ステップ3: 注文するために、確認コードを入力し、 ボタンをクリックしてください。

- 確認コード: グリッドカードから取得した確認コードを空欄にご入力ください。
- 確認コード保存: 「確認コードを保存」の左側をクリックしたら、システムはログインセッション中に認証コードを保存します。

注文の確認

この注文の執行日 24/06/2022

口座名: Japan Securities

口座種類: 普通

口座番号: 0001IA0001

買/売	銘柄コード	株数	注文条件	注文価格
買	ACB	1,000	LO	65,000

注文代金:

65,000,000

手数料:

325,000 (0.5%)

概算代金:

65,325,000

グリッドカードの E3 - A2 - D4 にあるコードを下の欄にご入力ください。

確認コード(スペースなし, 例: AM5/am5)

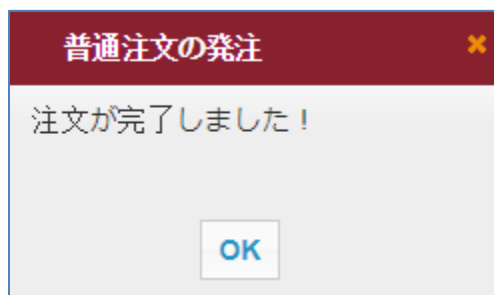



☐ 確認コードを保存

ご注意: 発注の詳細を必ず確認してください

買

ステップ4: 完了しましたら、以下のメッセージが表示されます。



ステップ5:  ボタンをクリックしてください。

☆予約注文

ステップ1: 以下の注文内容を入れてください。

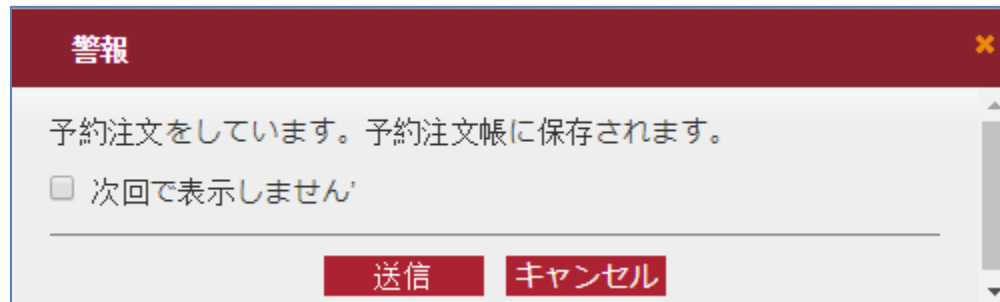
- 注文種類: 予約注文を選んでください。
- 買/売: 買い注文又は売り注文を選んでください。
- 銘柄: 注文したい銘柄を入力してください。
- 注文条件: 注文条件を選んでください。
- 単価: 注文単価はストップ高とストップ安の間で、各取引所の単価規則を遵守してください。
- 注文可能株数: 最初ストップ安で計算されますが単価を入力すると、その単価で計算されます。買い注文を選ぶ時のみ表示されます。
- 株数: 注文したい株数
- 発注回数: 同時に現在の注文と同じ注文を複数回発注することができます。
例: 発注回数のところに2を入力すると、同じ注文を2回発注します。

注文種類	<input type="text" value="予約注文"/>		
買/売	<input type="text" value="買"/>		
銘柄	<input type="text" value="ACB"/>	注文条件	<input type="text" value="LO"/>
株数	<input type="text" value="1,000"/>		
単価	<input type="text" value="33"/>	発注回数	<input type="text" value="1"/>
<input type="button" value="保存"/>		<input type="button" value="更新"/>	

ステップ2: **保存** ボタンをクリックしてください。

※ 入力した情報を取消したい場合、**更新** ボタンをクリックしてください。

ステップ3: **保存** ボタンをクリックした後、以下のメッセージが表示されます。



警告

予約注文をしています。予約注文帳に保存されます。

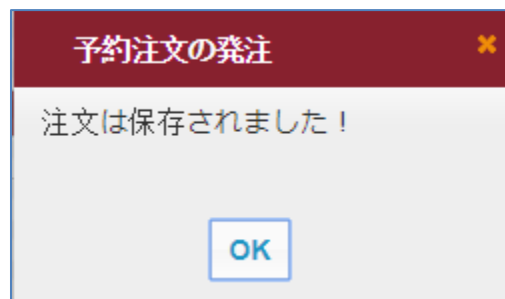
☐ 次回で表示しません

送信 **キャンセル**

「次回から表示しません」の左側をクリックすると次回から表示しません。

※ 予約注文を取消したい場合、**キャンセル** をクリックしてください。

ステップ4: **送信** ボタンをクリックすると、以下のメッセージが表示されます。



予約注文の発注

注文は保存されました！

OK

ステップ5: **OK** をクリックしてください。

ステップ6: ご予約注文を執行したい場合、執行したいご注文のとなりのチェックボックスに✓を入れ、**発注** ボタンをクリックしてください。

[株式売買](#)
[注文取消/注文訂正](#)
[今日の注文](#)
[期間限定注文](#)
[予約注文](#)

発注	取消	注文番号	口座番号	証券取引コード	買/売	銘柄	注文条件	株数	注文価格	代金
<input checked="" type="checkbox"/>	取消	30	101FPA0001	101FPA0001	買	HPG	LO	1,000	52,000	52,000,000
<input type="checkbox"/>	取消	31	101FPA0001	101FPA0001	買	AAA	LO	1,000	36,000	36,000,000

注文のすべてを発注したい場合、**発注** ☒ ボタンの隣のチェックボックスに✓をいれてください。

形式検索		注文取消 / 注文修正		当日の注文		振替指定注文		予約注文				
注文		取消		注文番号	口座番号	証券取引コード	買/売	銘柄	注文条件	株数	注文価格	代金
<input checked="" type="checkbox"/>		<input checked="" type="checkbox"/>		32	101FA0001	101FA0001	買	HPG	LO	1,000	120,000	120,000,000
<input checked="" type="checkbox"/>		<input checked="" type="checkbox"/>		31	101FA0001	101FA0001	買	AAA	LO	1,000	30,000	30,000,000

ステップ7：確認コード：グリッドカードから取得した確認コードを空欄にご入力ください。

すでに、確認コードを保存しましたら、再度入力必要がありません。

予約注文の確認

口座 101FIA0001 口座名 Japan Securities

有効注文

銘柄コード	口座番号	証券取引コード	買/売	株数	注文条件	単価
HPG	101FIA0001	0001IA0001	買	1,000	LO	52,000

概算代金：

52,260,000

グリッドカードの **D4 - E4 - C3** にあるコードを下の欄にご入力ください。

確認コード(スペースなし, 例: AM5/am5)

☐ 確認コードを保存

ご注意: 発注の詳細を必ず確認してください

送信

キャンセル

ステップ8：**送信** ボタンをクリックすると、以下のメッセージが表示されます。

Message!

口座: 0001IA0001 注文 30: 注文が完了しました!

OK

ステップ9：**OK** ボタンをクリックしてください。

☆期間指定注文

ステップ1：以下の注文内容を入れてください。

- 注文種類：期間指定注文を選んでください。
- 買/売：買い注文や売り注文を選んでください。
- 銘柄：注文したい銘柄を入力してください。
- 単価：注文単価はストップ高とストップ安の間でも構いません。
- 株数：注文したい株数を入力してください。
- この日から：発注開始の予定日を入力してください。
- この日まで：発注終了の予定日を入力してください。
- この日からこの日まで：この間では発注した単価がストップ高とストップ安の範囲内であれば、システムに執行されます。

注文種類	<input type="text" value="期間指定注文"/>		
買/売	<input type="text"/>		
銘柄	<input type="text"/>	この日から	<input type="text" value="03/07/2018"/>
株数	<input type="text"/>	この日まで	<input type="text" value="03/07/2018"/>
単価	<input type="text"/>	発注回数	<input type="text" value="1"/>
<input type="button" value="買"/>		<input type="button" value="更新"/>	

ステップ2：又はボタンをクリックしてください。

ステップ3：確認コードを入力し、ボタンをクリックしてください。

すでに、確認コードを保存しましたら、再度入力必要がありません。

注文の確認
✕

101FIA0001

銘柄コード AAA (HSX)

時価	ストップ 安	ストップ 高	本日の変 動	買	売	本日の最 高値	本日の最 安値	約定株数	日付 (dd/mm/YYYY)
0	35,250	40,550	0	0	0	0	0	0	29/06/2022 09:32:37

取引種類: **買**

銘柄コード: AAA

株数: 1,000

株種類: 普通株

期間: 24/06/2022 - 07/07/2022

注文条件: LO

時価: 0

指値: 30

執行条件: AAA 株の注文指値が取引日のストップ高・ストップ安範囲内であれば、システムに執行されます。

注文状態: 「本日の注文」と「期間指定注文」の画面に表示されます。

概算約定代金:	30,000,000
概算手数料:	150,000 (0.5%)
概算代金:	30,150,000

買

グリッドカードの **D4・E3・A4** にあるコードを下の欄にご入力ください。

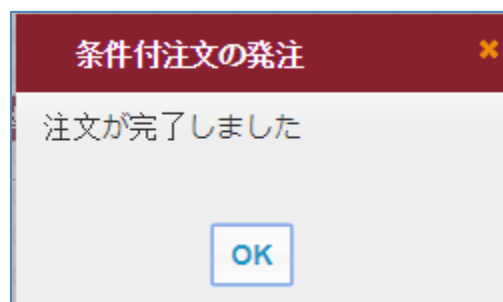
確認コード(スペースなし, 例: AM5/am5)

☐ 確認コードを保存

注文する
キャンセル

※ 期間指定注文を取消したい場合、キャンセル をクリックしてください。

ステップ4: 完了したら、以下のメッセージが表示されます。



ステップ5: OK ボタンをクリックしてください。

ご注意：

- 期間指定注文を執行する前にシステムが以下の3条件を確認します。
 - 単価：ストップ高とストップ安の範囲内
 - 日付：この日からこの日までの間
 - 残高：買い注文に対して金額残高、売り注文に対して証券残高が足りる。
- その日注文の一部だけ約定した場合、残り分は次の取引日に条件を満たせば執行されます。

6.2. 発注画面2

☆通常注文

ステップ1：以下の注文内容を入れてください。

- 買/売：買い注文や売り注文を選んでください。
- 銘柄：注文したい銘柄を入力してください。
- 注文条件：注文条件を選んでください。
- 単価：注文単価はストップ高とストップ安の範囲内で、各取引所の単価規則を遵守してください。
- 買付可能金額：口座の買付可能金額が表示されます。
- 注文可能株数：最初ストップ安で計算されますが単価を入力しましたら、その単価で計算されます。買い注文を選ぶ時のみ表示されます。
- 株数：注文したい株数
- 発注回数：同時に現在の注文と同じ注文を何回を発注することができます。
- 確認コード：確認コードを入力してください。

注文種類 通常注文	買/売	銘柄	注文条件 LO	株数	単価	発注回数 1
ACB-HNX	現在	0	注文可能残高	ストップ高 36.5	ストップ安 29.9	基準値 33.2
株式残高	注文取消/注文訂正	本日の注文	期間指定注文	予約注文		
証券取引コード	銘柄	時間	買/売	注文状況	注文条件	注文チャネル
				株数	注文量	代金
				約定株数	約定単価	残り
				取消済み株	訂正済み株	約定代金
				未約定金額		

注意：

- ✚ 買い注文を入力したら、買付可能金額と注文可能株数が自動的に表示されます。

買い注文株数は注文可能株数以下でなければなりません。

注文種類 通常注文	買/売 買	銘柄 ACB	注文条件 LO	株数	単価	発注回数 1										
ACB - HNX		買付可能金額 460,036,970.672	注文可能株数 16,953,600	ストップ高 32.8	ストップ安 27	基準値 29.9										
<div> <div>株式銘柄</div> <div>注文取消/注文訂正</div> <div>本日の注文</div> <div>期間指定注文</div> <div>予約注文</div> </div>																
証券取引コード	銘柄	時間	買/売	注文状況	注文条件	注文チャネル	株数	注文価格	代金	約定株数	約定株価	残り	取消済み株	訂正済み株	約定代金	未約定金額
101FIA6666	VHC	14:36:14	買	Sending pending	LO	JSI オンライン	2,000	53,000	106,000,000	0	0	2,000	0	0	0	106,000,000

📌 売り注文を入力したら、保有株数が自動的に表示されます。

注文種類 通常注文	買/売 売	銘柄 A84	注文条件 LO	株数	単価	発注回数 1										
A84 - HNX		現在 100,000	ストップ高 80.1	ストップ安 65.7	基準値 72.9	売										
<div> <div>株式銘柄</div> <div>注文取消/注文訂正</div> <div>本日の注文</div> <div>期間指定注文</div> <div>予約注文</div> </div>																
証券取引コード	銘柄	時間	買/売	注文状況	注文条件	注文チャネル	株数	注文価格	代金	約定株数	約定株価	残り	取消済み株	訂正済み株	約定代金	未約定金額
101FIA6666	VHC	14:36:14	買	Sending pending	LO	JSI オンライン	2,000	53,000	106,000,000	0	0	2,000	0	0	0	106,000,000

6.3. 取消／訂正注文

説明：有効な注文のみ表示されます。

株式銘柄		注文取消/注文訂正		本日の注文		期間指定注文		予約注文							
全て選択	取消	訂正	時間	証券取引コード	買/売	銘柄	注文状況	注文条件	株数	注文価格	代金	約定株数	残り	約定代金	未約定金額
<input type="checkbox"/>	<input checked="" type="checkbox"/>	<input type="checkbox"/>	14:36:14	101FIA6666	買	VHC	Sending pending	LO	2,000	53,000	106,000,000	0	2,000	0	106,000,000

取消／訂正画面では注文を取消／訂正することができます。

★注文訂正

ステップ1： **訂正** ボタンをクリックしてください。

ステップ2：注文訂正情報を入力してください。

訂正注文
✕

証券取引コード	101FIA6666	口座番号	00011A6666
銘柄コード	VHC	買/売	NB
注文条件	LO	注文時間	14:36:14
約定株数 / 注文株数	2,000	訂正価格	53
訂正株数	<input style="width: 100%;" type="text" value="2,000"/>	訂正価格	<input style="width: 100%;" type="text" value="53"/>

⚠注意：注文訂正の詳細は必ず確認してください

送信
キャンセル

- 訂正株数：新しい株数を入力してください。（HOSE と UPCOM での銘柄は訂正できません。HNX での銘柄は訂正できます。）
- 訂正価格：新しい価格を入力してください。

ステップ3：注文訂正のため 送信 ボタンをクリックしてください。

ステップ4：注文訂正をキャンセルしたい場合 キャンセル ボタンをクリックしてください。

ステップ5：注文訂正を完了しましたら、以下のメッセージが表示されます。

訂正注文
✕

注文が完了しました

OK

ステップ6：OK ボタンをクリックしてください。

☆注文取消

ステップ1：それぞれの注文又は同時にすべての注文が取消できます。

取消したい注文のとなりのチェックボックスに✓を入れ、**選択注文を取消** ボタンをクリックしてください。

株式銘柄	注文取消/注文訂正	本日の注文	期間限定注文	予約注文												
全て選択	取消	訂正	時間	証券取引コード	買/売	銘柄	注文状況	注文条件	株数	注文価格	代金	約定株数	残り	約定代金	予約代金額	
<input checked="" type="checkbox"/>	<input type="checkbox"/>	<input type="checkbox"/>	15:18:57	101FIA6666	買	ACM	Sending pending	ATC	1,000	1,100	1,100,000	0	1,000	0	1,100,000	
<input checked="" type="checkbox"/>	<input type="checkbox"/>	<input type="checkbox"/>	15:16:55	101FIA6666	売	AMD	Sending pending	LO	100	5,500	550,000	0	100	0	550,000	
<input type="checkbox"/>	<input type="checkbox"/>	<input type="checkbox"/>	14:36:14	101FIA6666	買	VHC	Sending pending	LO	2,000	53,000	106,000,000	0	2,000	0	106,000,000	

注文のすべてを取消したい場合、**全て選択** ボタンの下のチェックボックスに✓を入れてください。

選択注文を取消 をクリックしてください。

株式銘柄	注文取消/注文訂正	本日の注文	期間限定注文	予約注文											
全て選択	取消	訂正	時間	証券取引コード	買/売	銘柄	注文状況	注文条件	株数	注文価格	代金	約定株数	残り	約定代金	予約代金額
<input checked="" type="checkbox"/>	<input type="checkbox"/>	<input type="checkbox"/>	15:18:57	101FIA6666	買	ACM	Sending pending	ATC	1,000	1,100	1,100,000	0	1,000	0	1,100,000
<input checked="" type="checkbox"/>	<input type="checkbox"/>	<input type="checkbox"/>	15:16:55	101FIA6666	売	AMD	Sending pending	LO	100	5,500	550,000	0	100	0	550,000
<input checked="" type="checkbox"/>	<input type="checkbox"/>	<input type="checkbox"/>	14:36:14	101FIA6666	買	VHC	Sending pending	LO	2,000	53,000	106,000,000	0	2,000	0	106,000,000

ステップ2：注文取消のため、**送信** ボタンをクリックしてください。

注文取消

口座番号 101FIA6666

口座名: Japan Securities

銘柄コード	買/売	株数	注文種類	注文価格
ACM	買	1,000	ATC	1,100

送信

キャンセル

ステップ3：注文取消をキャンセルしたい場合**キャンセル** ボタンをクリックしてください。


ステップ4：注文取消を完了しましたら、以下のメッセージが表示されます。

取消注文

口座: 00011A6666 (買:ACM) 注文が完了しました

OK



ステップ5:  ボタンをクリックしてください。

7. 発注表示画面

7.1. 株式残高

説明：株式残高画面にはお客様の保有している銘柄に関する情報が表示されます。

株式残高													
注文取消/注文訂正 本日の注文 期間指定注文 予約注文													
区分	銘柄	合計	売却可能株数	未入庫			買付価格	買付代金	時価	時価計算額	予想損益		計算損益率(%)
				T0	T1	T2							
買	A84	100,000	100,000	0	0	0	0	0	72,900	7,290,000,000	7,290,000,000		0.00%
売	A86	100,000	100,000	0	0	0	0	0	63,200	6,320,000,000	6,320,000,000		0.00%
買	A87	100,000	100,000	0	0	0	0	0	58,500	5,850,000,000	5,850,000,000		0.00%
買	A88	100,000	100,000	0	0	0	0	0	83,500	8,350,000,000	8,350,000,000		0.00%
買	AMD	35,000	34,900	0	0	0	0	0	5,150	180,250,000	180,250,000		0.00%
買	SHB	3,200	3,200	0	0	0	0	0	8,100	25,920,000	25,920,000		0.00%


注意：

- 合計：お客様の口座にある売却可能株数、制限株数、約定株式と増資による未入庫株数の合計です。
- 売却可能株数：売却可能と譲渡可能の株数です。

7.2. 本日の注文

説明：本日の注文画面にはその日にお客様が発注したすべての注文が表示されます。

株式残高 注文取消/注文訂正 本日の注文 期間指定注文 予約注文													
証券取引コード	銘柄	時間	注文種類	買/売	注文状況	注文条件	注文チャネル	株数	注文価格	代金	約定株数	約定株価	残り
101FIC0003	PVS	11:35:03	通常注文	売	Sent	LO	Online	80	19,300	1,544,000	0	0	80
101FIC0003	SHB	11:11:08	通常注文	買	Sent	LO	Online	80	6,900	552,000	0	0	80
101FIC0003	SHB	11:10:23	通常注文	買	Sent	LO	Online	50	7,000	350,000	0	0	50
101FIC0003	ACB	11:35:44	通常注文	売	Sent	LO	Online	300	43,000	12,900,000	0	0	300
101FIC0003	A90	11:40:59	通常注文	売	Cancel due to exchange rejection 6/e	LO	Online	6	112,000	672,000	0	0	6
101FIC0003	A90	11:33:50	通常注文	売	Edited 9/9	LO	Online	9	112,000	1,008,000	0	0	9

発注の詳細を表示するには各注文の左側にある  ボタンをクリックしてください。

詳細情報								
注文	時間	株数	注文価格	約定株数	約定株価	残り	取消済み株数	訂正済み株数
000380	16:52:10	100	60,000			100		

新たな発注を更新したい場合、 ボタンをクリックしてください。

7.3. 期間指定注文


説明：期間指定注文画面には発注期間を指定した注文が表示されます。

株式類	注文取消/注文訂正	本日の注文	期間指定注文	予約注文
<input type="checkbox"/>	買/売	証券取引コード	銘柄	注文条件
<input type="checkbox"/>	買	101FIC1989	VNM	注文種別
<input type="checkbox"/>	売	101FIC1989	HPG	約定種別
				注文価格
				残り
				この日から
				この日まで
				注文状況
				Pending
				Active


新たな発注を更新したい場合、 ボタンをクリックしてください。

★注文取消

ステップ1：それぞれの注文又は同時にすべての注文が取消できます。

取消したい注文のとなりのチェックボックスに✓を入れ、 ボタンをクリックしてください。

株式類	注文取消/注文訂正	本日の注文	期間指定注文	予約注文
<input checked="" type="checkbox"/>	買/売	証券取引コード	銘柄	注文条件
<input checked="" type="checkbox"/>	買	101FIC1989	VNM	注文種別
<input checked="" type="checkbox"/>	売	101FIC1989	HPG	約定種別
				注文価格
				残り
				この日から
				この日まで
				注文状況
				Pending
				Active

注文のすべてを取消したい場合、 ☒ ボタンの隣のチェックボックスに✓をいれてください。

株式類	注文取消/注文訂正	本日の注文	期間指定注文	予約注文
<input checked="" type="checkbox"/>	買/売	証券取引コード	銘柄	注文条件
<input checked="" type="checkbox"/>	買	101FIC1989	VNM	注文種別
<input checked="" type="checkbox"/>	売	101FIC1989	HPG	約定種別
				注文価格
				残り
				この日から
				この日まで
				注文状況
				Pending
				Active

ステップ2：注文取消のため、 ボタンをクリックしてください。

注文取消

口座番号 101FIA6666

口座名: Japan Securities

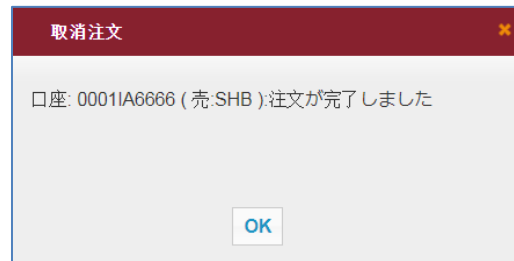
銘柄コード	買/売	株数	注文種類	注文価格
VNM	買	100	LO	185,000


送信

キャンセル

ステップ3：注文取消をキャンセルしたい場合 ボタンをクリックしてください。








ステップ4：注文取消を完了しましたら、以下のメッセージが表示されます。










ステップ5:  ボタンをクリックしてください。


7.4. 予約注文





説明: 予約注文画面には発注した予約注文が表示されます。予約注文から一つ又は多くの注文を選択することができます。

株式残高  注文取消/注文訂正  本日の注文  懸隔指定注文  予約注文 										
発注 	取消 	注文番号	口座番号	証券取引コード	買/売	銘柄	注文種類	株数	注文価格	代金
<input type="checkbox"/>	<input type="checkbox"/>	49	101FIA6666	101FIA6666	買	ACB	LO	1,000	33,000	33,000,000
<input type="checkbox"/>	<input type="checkbox"/>	50	101FIA6666	101FIA6666	売	SHB	LO	1,000	8,000	8,000,000

発注したい注文のとなりのチェックボックスに✓を入れ、 **発注** ボタンをクリックしてください。

株式残高  注文取消/注文訂正  本日の注文  懸隔指定注文  予約注文 										
発注 	取消 	注文番号	口座番号	証券取引コード	買/売	銘柄	注文種類	株数	注文価格	代金
<input checked="" type="checkbox"/>	<input type="checkbox"/>	49	101FIA6666	101FIA6666	買	ACB	LO	1,000	33,000	33,000,000
<input type="checkbox"/>	<input type="checkbox"/>	50	101FIA6666	101FIA6666	売	SHB	LO	1,000	8,000	8,000,000

注文のすべてを発注したい場合、 **発注**  ボタンの隣のチェックボックスに✓をいれてください。

株式残高  注文取消/注文訂正  本日の注文  懸隔指定注文  予約注文 										
<input checked="" type="checkbox"/> 発注 	取消 	注文番号	口座番号	証券取引コード	買/売	銘柄	注文種類	株数	注文価格	代金
<input checked="" type="checkbox"/>	<input type="checkbox"/>	49	101FIA6666	101FIA6666	買	ACB	LO	1,000	33,000	33,000,000
<input checked="" type="checkbox"/>	<input type="checkbox"/>	50	101FIA6666	101FIA6666	売	SHB	LO	1,000	8,000	8,000,000

8. サービス

8.1. 権利行使

★有償増資行使銘柄リスト

説明: 権利付最終日の取引終了時点まで保有される銘柄の有償増資の参加を登録することができます。

ステップ1: システムへログインし、「サービス」→「権利行使」を選んでください。



サービス 口座情報 取引履歴 設定 ヘルプ

権利行使
注目銘柄リスト作成

口座種類 普通 101FIA0001 - Japan Securities

権利行使

画面切替 1 2 3 VNI: 0 0 売買高: 0 売買代金: 0 市場状況: 取引時間外

注文種類 通常注文

買/売

銘柄

株数

単価

注文条件 LO

注文可能株数

発注回数 1

買 更新

ACB アジアコマーシャル銀行

ストップ高	基準値	ストップ安	
70.6	66	61.4	
約定株数 / 注文株数		変動率	
/			
平均値	高値	安値	外国人枠
株数	買	売	株数

クリックすると、以下の画面が表示されます。

権利行使										
有償増資行使銘柄リスト										
No	証券取引コ	口座番号	有償増資銘柄	買付銘柄	買付可能株数	買付数量	行使価格	買付代金	登録	増資詳細情報
0	101FIA0001	00011A0001	ACB	ACB	250,000	0	10,000	2,500,000,000	登録	プレビュー

ステップ2：有償増資の詳細情報を見るには、【プレビュー】ボタンをクリックしてください。

有償増資詳細情報				✕	
会社名：	ACB	証券種類：	Common stock		
基準日	21/06/2022	銘柄名	ACB		
保有株式／権利	1/1	額面	10,000		
権利／買付可能株数	2/1	行使価格	10,000		
譲渡登録可能期間	22/06/2022-28/06/2022	行使期間	22/06/2022-30/06/2022		
				閉じる	

ステップ3：有償増資を申し込むには、「登録」ボタンをクリックしてください。



ステップ4：購入希望の株数を入力してください。

有償増資登録履歴

口座番号	有償増資銘柄	買付銘柄	買付可能株数	行使価格	買付数量	買付代金
00011A0001	ACB	ACB	250,000	10,000	<input type="text" value="50,000"/>	500,000,000

☐ 私は有償増資の行使に同意します。
グリッドカードの **B1 - C2 - E4** にあるコードを下の欄にご入力ください。
確認コード(スペースなし, 例: AM5/am5)

承認

閉じる

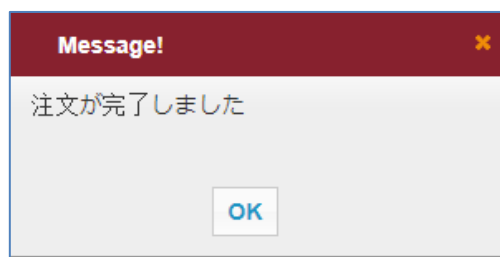
留意: この金額は口座から自動的に引き落とされます。


ステップ5：「私は有償増資の行使に同意します」の左側にあるチェックボックスにチェックしてください。

ステップ6：確認コードを入力し、**承認** をクリックしてください。

確認コードの入力方法は「5. オンライン取引に認証方法」をご参考にしてください。

ステップ7：申し込みが完了したら、下記のメッセージが表示されます：



ステップ8： をクリックしてください。

注意: 有償増資を申し込むとき、購入代金（購入代金＝買付株数×買付価格）が足りるかどうか確認する必要があります。

☆有償増資の申し込み履歴

有償増資の申し込み履歴を検索することができます。



ステップ1：システムへログインし、「サービス」→「権利行使」を選んでください。

ステップ2：表示された画面からスクロールダウンすると、有償増資の申し込み履歴が見えます。

有償増資登録履歴

この日から この日まで 更新

No	口座番号	注文日	発効日	注文種類	有償増資銘柄	買付数量	状況	注記
表示するデータがありません								

PDFへの出力 Excelへの出力

ステップ3：下記の情報を入力してください：

- この日から
- この日まで

ステップ4：検索するために、更新 のボタンをクリックしてください。

有償増資登録履歴

この日から この日まで 更新

No	口座番号	注文日	発効日	注文種類	有償増資銘柄	買付数量	状況	注記
1	00011A6666	04/07/2018	04/07/2018	Registered right issue	A84	500	Completed	
2	00011A6666	04/07/2018	04/07/2018	Registered right issue	A84	5,000	Completed	

PDFへの出力 Excelへの出力

ステップ 5 : PDF ファイル又は Excel ファイルを出力するには、**PDFへの出力** 又は **Excelへの出力** をクリックしてください。

8.2. 注目銘柄リストの作成

説明: 注目銘柄リスト作成の画面には、お気に入り銘柄リストを含むカテゴリを作成することができます。

ステップ 1 : システムへログインし、「サービス」→「注目銘柄リスト作成」をクリックしてください。



ACB		アジアコマーシャル銀行	
ストップ高	基準値	ストップ安	
70.6	66	61.4	
約定株数 / 注文株数		変動率	
/			
平均値	高値	安値	外国人株
株数	買	売	株数

ステップ 2 : 下記の上表を入力してください。

- カテゴリ名 : お気に入りカテゴリ名を記入してください。
- 銘柄 : カテゴリに入れたい銘柄を記入してください。

注意 : 銘柄は半角英字（半角文字の英字）で、各銘柄の間で半角コンマ「,」を入力する必要があります。

サービス

グループ名

銘柄コード

銘柄1,銘柄2,...

承認

取消し

現在リスト

リスト名	取消
注目銘柄	削除

ステップ3：他の注目銘柄リストを作成するために、**承認** ボタンをクリックしてください。

作成されたカテゴリは「現在リスト」で表示されます。

サービス

グループ名

銘柄コード

銘柄1,銘柄2,...

承認

取消し

現在リスト

リスト名	取消
注目銘柄	削除
注目銘柄	削除
Long-term	削除

ステップ4：作成されたカテゴリを取り消すため、**削除** ボタンをクリックしてください。

サービス
✕

グループ名

銘柄コード

承認
取消し

現在リスト

リスト名	取消
注目銘柄	削除
銀行	削除

9. 口座情報

9.1. ポートフォリオ

説明: ポートフォリオ画面はお客様の株式残高の明細を表示します。

サービス
口座情報
取引履歴
設定
ヘルプ

ポートフォリオ

権利の検索

権利行使

画面切替

1

口座残高明細

VNI: 0 0 () 売買高: 0 売買代金: 0 市場状況: 取引時間外

注文種類 通常注文

買/売 ▼

銘柄

株数

単価

買
更新

注文条件 LO ▼

注文可能株数

発注回数 1

A84

ストップ高	基準値	ストップ安
80.1	72.9	65.7
約定株数 / 注文株数		変動率
/		
平均値	高値	安値
		外国人持
株数	買	売
		株数

ステップ1: システムへログインし、「口座情報」→「ポートフォリオ」をクリックしてください。

クリックすると、以下の画面が表示されます。

ページ33 / 45

ポートフォリオ

株式残高 権利検索

口座種類

普通: 101FIA0001 - Japan Securities

No.	発注	銘柄	合計	制限株数	増資権利	未入庫			買付価格	買付代金	時価	時価評価額	評価損益	評価損益率 (%)
						T0	T1	T2						
1	売	ACB	500,000	0	0	0	0	0	53,077	26,538,460,000	66,000	33,000,000,000	6,461,540,000	24.35%
2		ACB_WFT	155,000	0	155,000	0	0	0	53,077	8,226,922,600	66,000	10,230,000,000	2,003,077,400	24.35%
3	売	SAB	500,000	0	0	0	0	0	149,000	74,500,000,000	163,400	81,700,000,000	7,200,000,000	9.66%
4	売	SAM	500,000	0	0	0	0	0	12,950	6,475,000,000	12,950	6,475,000,000	0	----
合計											115,740,382,600	131,405,000,000	15,664,617,400	13.53%

PDFへの出力

Excelへの出力

ステップ 2: 保有株式リストの PDF ファイル又は Excel ファイルを出力するには、**PDFへの出力**と**Excelへの出力**をクリックしてください。

* 保有株式を売却するには、**売** ボタンをクリックしてから、発注画面に入ります。

サービス 口座情報 取引履歴 設定 ヘルプ													
<div> <div>JSI</div> <div>口座種類 普通: 101FIA0001 - Japan Securities</div> <div>権利行使</div> </div>													
<div> <div>画面切替 1 2 3</div> <div>VNI: 0 0 売買高: 0 売買代金: 0 市場状況: 取引時間外</div> </div>													
<div> <div>注文種類</div> <div>通常注文</div> </div>						ACB アジアコマーシャル銀行 - HOSE							
<div> <div>買 / 売</div> <div>売</div> </div>						<div> <div>ストップ高</div> <div>基準値</div> <div>ストップ安</div> </div>							
<div> <div>銘柄</div> <div>ACB</div> </div>						<div> <div>70.6</div> <div>66</div> <div>61.4</div> </div>							
<div> <div>注文条件</div> <div>LO</div> </div>						<div> <div>約定株数 / 注文株数</div> <div>変動率</div> </div>							
<div> <div>株数</div> <div></div> </div>						<div> <div>/</div> </div>							
<div> <div>単価</div> <div>0</div> </div>						<div> <div>平均値</div> <div>高値</div> <div>安値</div> <div>外国人枠</div> </div>							
<div> <div>発注回数</div> <div>1</div> </div>						<div> <div>株数</div> <div>買</div> <div>売</div> <div>株数</div> </div>							
<div> <div>売</div> <div>更新</div> </div>													

注意: **売** のボタンは売却可能株式が有る場合のみ表示されます。

9.2. 権利の検索

説明: 権利検索の画面はお客様の保有株式の発行先に関する権利を表示します。

ステップ 1: システムへログインし、「口座情報」⇒「権利の検索」をクリックしてください。

サービス

口座情報

取引履歴

設定

ヘルプ

☆
JSI

画面切替 1

ポートフォリオ

権利の検索

口座残高明細

101FIA0001 - Japan Securities

権利行使

VNI: 0 0 0 売費高: 0 売費代金: 0 市場状況: 取引時間外

注文種類

通常注文

買 / 売

銘柄

注文条件

LO

株数

注文可能株数

単価

0

発注回数

1

買

更新

CTG

ヴィエティンバンク

ストップ高

基準値

ストップ安

48.35

45.2

42.05

約定株数 / 注文株数

変動率

/

平均値

高値

安値

外国人枠

株数

買

売

株数

ステップ2: 表示された画面で明細を見ることができます。

権利の検索

株式残高 権利検索

銘柄

権利の内容 全部

この日から 15/06/2018

この日まで 27/07/2018

更新

銘柄コード	権利の内容	権利落ち日	基準日	有価増資参加 の登録の締め 切り日	予定支払日	対象株数	割当比率	未入庫株数	予定入金額	状況
ACB	Cash dividend	12/07/2018	16/07/2018		18/07/2018	20,000	5	0	10,000,000	Received
ACB	Cash dividend	12/07/2018	16/07/2018		19/07/2018	20,000	8	0	16,000,000	Received
SHB	Cash dividend	29/06/2018	03/07/2018		06/07/2018	3,200	8	0	2,560,000	Received
SHB	Right issue	29/06/2018	03/07/2018	06/07/2018	06/07/2018	3,200	1/1	0	0	Receiving
SHB	Right issue	06/07/2018	10/07/2018	12/07/2018	11/07/2018	3,200	1/1	0	0	Receiving
SHB	Share dividend	06/07/2018	10/07/2018		16/07/2018	3,200	10/3	960	0	Received
AAA	Cash dividend	04/07/2018	06/07/2018		18/07/2018	1,000	20	0	2,000,000	Received
IDJ	Right issue	18/06/2018	20/06/2018	28/06/2018	29/06/2018	370	1/1	62	0	Receiving
BII	Right issue	17/07/2018	19/07/2018	26/07/2018	26/07/2018	1,100	1/1	0	0	Receiving
BII	Right issue	23/07/2018	25/07/2018	01/08/2018	01/09/2018	1,100	1/1	0	0	Receiving

Page 1 of 2 (16 items)

1

2

PDFへの出力

Excelへの出力


9.3. 口座殘高明細


説明：統合画面は包括的な検索画面で、現金残高、保有株式評価額などを調べることができます。

ステップ1: システムへログインし、「口座情報」→「口座残高明細」をクリックしてください。

サービス		口座情報		取引履歴		設定		ヘルプ	
	ポートフォリオ		101FIA0001 - Japan Securities		権利行使				
	権利の検索								
	口座残高明細		VNI: 0 0 売買高: 0 売買代金: 0 市場状況: 取引時間外						
注文種類	<input type="text" value="通常注文"/>								
買 / 売	<input type="text" value=""/>								
銘柄	<input type="text" value=""/>	注文条件	<input type="text" value="LO"/>						
株数	<input type="text" value=""/>	注文可能株数	<input type="text" value=""/>						
単価	<input type="text" value="0"/>	発注回数	<input type="text" value="1"/>						
	<input type="button" value="買"/>		<input type="button" value="更新"/>						

ステップ2: 表示された画面で口座情報を確認することができます。

口座照会		
<input type="checkbox"/> 1. 買付可能金額 	1,000,000,000	(検索時点 11:23:55)
<input checked="" type="checkbox"/> 2. 売却代金	0	
<input type="checkbox"/> 本日の購入約定代金	0	
<input checked="" type="checkbox"/> 4. 支払い	40,500	

ステップ 3 : 詳細情報を確認するために左側にある  のシンボルをクリックしてください。以下の画面が表示されます。

口座照会			×
1. 買付可能金額	1,000,000,000	(検索時点 11:23:55)	
2. 売却代金	0		
本日の購入約定代金	0		
4. 支払い	40,500		
- 株式保管料:	40,500		

10. 取引履歴

10.1. 約定履歴

ステップ1: 【取引履歴】タブ → 【約定履歴】に入ります。

サービス

口座情報

取引履歴

設定

ヘルプ

JSI

約定履歴

発注履歴

現金取引明細

証券取引明細

実現増益

6 - Japan Securities

権利行使

画面切替

1

2

3

注文種類

通常注文

買/売

銘柄

注文条件

LO

株数

注文可能株数

単価

発注回数

1

買

更新

A84

A84-AUTO

ストップ高

基準値

ストップ安

80.1

72.9

65.7

約定株数 / 注文株数

変動率

/

平均値

高値

安値

外国人持

株数

買

売

株数

ステップ2: 必要な情報を入力し、**更新** ボタンをクリックしてください

約定履歴

約定履歴

発注履歴

現金取引明細

株式取引明細

実現損益

この日から

27/06/2018

この日まで

04/07/2018

銘柄

AAA

買/売

全部

更新

単位 [株数 : 株数 | 金額 : VND]

注文番号	日付	銘柄	買/売	株式取引詳細			手数料 (VND)	税金	注
				株数	約定単価	売買代金			
8000040718000383	04/07/2018	AAA	買	1,000	30,350	30,350,000	151,750	0	日中
合計				1,000		30,350,000	151,750		

Page 1 of 1 (1 items)

1

Page size: 20

PDFへの出力

Excelへの出力

- この日から
- この日まで
- 銘柄：銘柄コードを入力します。空にする場合、お客様の保有銘柄が全て表示されます。
- 買/売：【全部】または【買】または【売】を選択します。

ステップ3：【更新】ボタンをクリックすると、約定履歴が表示されます。

ステップ4：【PDF への出力】または【Excel への出力】ボタンをクリックすると、約定履歴の PDF ファイルまたは Excel ファイルを作成することができます。

10.2. 発注履歴

ステップ1：【取引履歴】タブ → 【発注履歴】に入ってください。

サービス 口座情報 取引履歴 設定 ヘルプ

JSI

約定履歴
 発注履歴
 現金取引明細
 証券取引明細
 実現損益

6 - Japan Securities

権利行使

画面切替 1 2 3

注文種類 通常注文

買／売 買

銘柄 AAA

株数

単価

注文条件 LO

注文可能株数

発注回数 1

買 更新

AAA アンファット・プラスチック・グリーン環境・HOSE				
ストップ高	基準値	ストップ安		
30.35	28.4	26.45		
約定株数 / 注文株数				変動率
平均値	高値	安値	外国人持	
株数	買	売	株数	

ステップ2: 必要な情報を入力し、**更新** ボタンをクリックしてください

発注履歴

約定履歴

発注履歴

現金取引明細

株式取引明細

実現損益

この日から

02/07/2018

この日まで

27/07/2018

銘柄

タイプ

全部

状況

全部

更新

発注番号	日付	銘柄	買/売	注文チャネル	発注詳細				注文状況	手数料(%)	手数料金額	税金	
					株数	発注単価	出来高	約定単価					売買代金
8000180718000010	18/07/2018	ACB	売	JSI	1,000	41,000	0	0	0	Expired	1	0	0
8000180718000006	18/07/2018	ACB	売	JSI	5,000	41,000	0	0	0	Expired	1	0	0
8000180718000006	18/07/2018	SHB	買	JSI	5,000	8,500	0	0	0	Expired	1	0	0
8000160718000053	16/07/2018	SHB	売り注文を取消	Online	100	7,200	0	0	0	Expired	0.50	0	0
8000160718000052	16/07/2018	SHB	売	Online	100	7,200	0	0	0	Canceled	0.50	0	0
8000160718000043	16/07/2018	ACB	売	Online	5,000	35,600	5,000	39,500	197,500.00	Finish	0.50	987,500	197,500
8000160718000033	16/07/2018	ACM	買	JSI	3,000	900	900	900	810,000	Expired	1	8,100	0
8000160718000032	16/07/2018	BII	買	JSI	5,000	1,100	0	0	0	Expired	1	0	0
8000160718000006	16/07/2018	AC4	買	JSI	400	6,000	0	0	0	Expired	1	0	0
									437,160.00	2,334,350			

Page 1 of 4 (61 items)

1

2

3

4

Page size: 20

PDFへの出力

Excelへの出力

- この日から
- この日まで
- 銘柄：銘柄コードを入力します。空にする場合、お客様の保有銘柄が全て表示されます。
- 買／売：【全部】または【買】または【売】を選択します。
- 状況：全部／Sent／Canceled／Editing／Matched／Canceling／Expired／Finish／Sending pending／Edited／All matched を選択します。

ステップ3: 【更新】 ボタンをクリックすると、発注履歴が表示されます。



ステップ4:【PDF への出力】または【Excel への出力】ボタンをクリックすると、発注履歴の PDF ファイルまたは Excel ファイルを作成することができます。

10.3. 現金取引明細

ステップ1:【取引履歴】タブ →【現金取引明細】に入ります。

※外国人のお客様が銀行の@Securities を使用されているので、弊社は現金取引明細を管理しておりません。

10. 4. 証券取引明細

ステップ1：【取引履歴】タブ → 【証券取引明細】に入ります。



ステップ2：必要な情報を入力し、**更新** ボタンをクリックしてください。



日付	銘柄コード	株式取引詳細		説明
		増	減	
31/07/2018	A88	0	1,000	Sell 1,000 A88 ngày 01/08/18
31/07/2018	ACB_WFT	11,900	0	Cổ tức bằng cổ phiếu ACB 100/85 chốt ngày 31/07/2018
17/07/2018	ACM	900	0	Buy 900 ACM date 16/07/18
16/07/2018	API	300	0	Buy 300 API date 13/07/18
16/07/2018	ACM	200	0	Buy 200 ACM date 13/07/18
16/07/2018	BII	300	0	Buy 300 BII date 13/07/18
16/07/2018	BII	800	0	Buy 800 BII date 13/07/18
15/07/2018	ACB	0	5,000	Sell 5,000 ACB ngày 16/07/18
15/07/2018	SHB	1,100	0	Buy 1,100 SHB date 12/07/18
15/07/2018	SHB_WFT	960	0	Cổ tức bằng cổ phiếu SHB 10/3 chốt ngày 10/07/2018
12/07/2018	ACB	0	1,000	Sell 1,000 ACB ngày 13/07/18
12/07/2018	ACB	20,000	0	Nhận chứng khoán mua

- 銘柄コードを入力します。空にする場合、お客様の保有銘柄情報が全て表示されます。
- この日から
- この日まで

ステップ3：【更新】ボタンをクリックすると、株式取引明細が表示されます。



ステップ4: 【PDF への出力】または【Excel への出力】ボタンをクリックすると、証券取引履歴の PDF ファイルまたは Excel ファイルを作成することができます。

10.5. 実現損益

ステップ1: 【取引履歴】タブ → 【実現損益】に入ります。

ストップ高	基準値	ストップ安
80.1	72.9	65.7
約定株数 / 注文株数		
/		
平均値	高値	安値
株数	買	売

ステップ2: 必要な情報を入力し、**更新** ボタンをクリックしてください。

日付	銘柄	売却株数	売却価格	売却代金	平均買付価格	平均買付代金	損益	% 損益
04/07/2018	AMD	100	5,500	550,000	0	0	550,000	0%

➤ この日から



- この日まで
- 銘柄：銘柄コードを入力します。空にする場合、お客様の保有銘柄が全て表示されます。

ステップ3：【更新】ボタンをクリックすると、実現損益が表示されます。

ステップ4：【PDF への出力】または【Excel への出力】ボタンをクリックすると、実現損益の PDF ファイルまたは Excel ファイルを作成することができます。

11. 設定

11.1. 個人情報

ステップ1：【設定】タブ → 【個人情報】に入ります。下記の画面が表示されます。お客様の個人情報をご確認ください。

サービス 口座情報 取引履歴 設定 ヘルプ

JSI 個人情報 ログアウト

画面切替 1 2 3 VNI: 0 0 売買高: 0 売買代金: 0 市場状況: 取引時間外

注文種類: 通常注文

買/売: []

銘柄: []

株数: []

単価: []

注文条件: LO

注文可能株数: []

発注回数: 1

買 更新

A84

ストップ高	基準値	ストップ安	
80.1	72.9	65.7	
約定株数 / 注文株数		変動率	
/			
平均値	高値	安値	外国人株
株数	買	売	株数

11.2. ログインパスワード変更

ステップ1：【設定】タブ → 【個人情報】 → 【設定】に入ります。

個人情報 ✕

個人情報

名前	<input type="text" value="Japan Securities"/>	(*)
生年月日(dd/mm/yyyy)	<input type="text" value="01/01/1990"/>	(*)
性別	<div style="border: 1px solid #ccc; padding: 2px; text-align: center;">▼</div>	(*)
連絡先	<input type="text" value="123 Tokyo Japan"/>	(*)
電話番号 1	<input type="text" value="0123***78"/>	(*)
電話番号 2 / 固定電話番号	<input type="text"/>	(*)
メールアドレス	<input type="text"/>	(*)

(*) : お客様が個人情報の変更のご希望がある場合、jsi@japan-sec.vn のメールにご連絡ください。

設定

パスワード変更:	変更
注文セキュリティモード:	グリッドカードでの確認
電話取引パスワード登録:	あり
オンライン取引:	あり

ステップ 2 : 必要な情報を入力します。

パスワード変更 ✕

パスワード変更

<div style="margin-bottom: 5px;">名前 <input style="width: 100%;" type="text" value="Japan Securities"/></div> <div style="margin-bottom: 5px;">メールアドレス <input style="width: 100%;" type="text"/></div> <div style="margin-bottom: 5px;">連絡先 <input style="width: 100%;" type="text" value="123 Tokyo Japan"/></div> <div style="margin-bottom: 5px;">電話番号 <input style="width: 100%;" type="text" value="012345678"/></div>	<div style="margin-bottom: 5px;">現在のパスワード <input style="width: 100%;" type="password"/></div> <div style="margin-bottom: 5px;">新しいパスワード <input style="width: 100%;" type="password"/></div> <div style="margin-bottom: 5px;">新しいパスワード再入力 <input style="width: 100%;" type="password"/></div>
--	--

グリッドカードの **D4 - A3 - E4** にあるコードを下の欄にご入力ください。

確認コード(スペースなし, 例: AM5/am5)


更新
再入力

- 現在のパスワード
- 新しいパスワード
- 新しいパスワード再入力
- 確認コード入力

ステップ 3 : 更新 ボタンをクリックしてください。

ステップ 4 : パスワード変更が完了しましたら、以下のメッセージが表示されます。



ステップ5:  ボタンをクリックしてください。

12. ヘルプ

ご質問・意見がありましたら、【ヘルプ】タブの【連絡先】をクリックして、下記の画面が表示されます。

